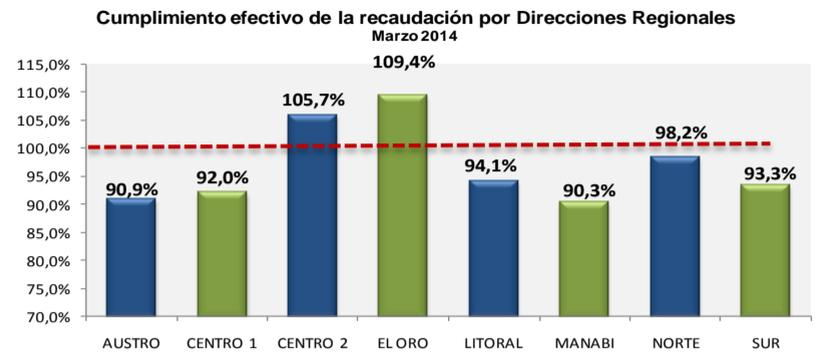


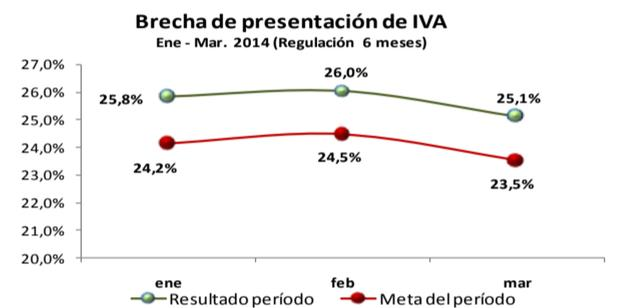
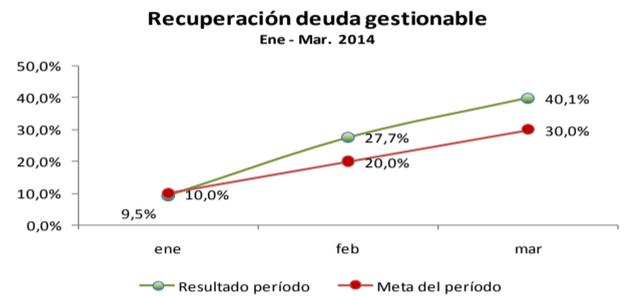


1. Incrementar la eficiencia y efectividad en los procesos de asistencia y control enfocadas al cumplimiento tributario, sustentados en el componente de Gestión de Riesgos Institucional

Al mes de Marzo del 2014, la recaudación efectiva del SRI fue 3.163,6 millones de dólares logró un cumplimiento del 97,2% y un crecimiento del 5,8% frente a la meta establecida de igual período anterior.



Indicador	Periodicidad	Meta Acumulada	Resultado Acumulado
1.1 Porcentaje cumplimiento meta de recaudación	Mensual	100,00%	97,15%
1.2 Porcentaje de recuperación de deuda gestionable	Mensual	30,00%	40,13%
1.3 Brecha de pago en monto	Trimest.	3,93%	4,09%
1.4 Porcentaje rendimiento de procesos de control	Mensual	4,55%	6,41%
1.5 Brecha de presentación IVA (regularización 6 meses)	Mensual	23,53%	25,12%
1.6 Brecha de presentación IR Sociedades ⁽¹⁾	Cuatrimestral	No aplica	No aplica
1.7 Brecha de presentación IR Personas Naturales	Trimestral	24,44%	17,86%
1.8 Brecha de presentación retenciones a la fuente IR (regularización 6 meses)	Mensual	10,52%	12,19%
1.9 Brecha de presentación anexos transaccionales (regularización 6 meses)	Mensual	19,72%	18,09%



⁽¹⁾ Contribuyentes Sociedades declaran en el mes de Abril.

2. Incrementar la aplicación de los principios constitucionales en materia tributaria

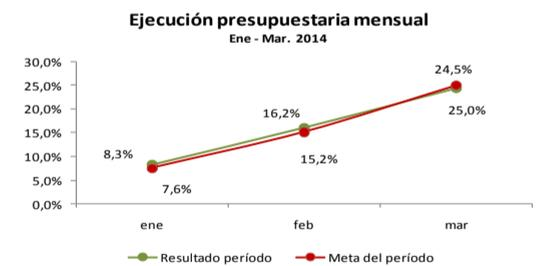
2.1 Porcentaje de participación en la recaudación de los impuestos directos	Mensual	43,00%	57,00%
---	---------	--------	--------

3. Incrementar las capacidades y conocimientos de la ciudadanía acerca de sus deberes y derechos fiscales

3.1 Porcentaje de cumplimiento del plan de capacitación	Trimestral	97,00%	114,66%
---	------------	--------	---------

4. Incrementar la eficiencia operacional

4.1 Porcentaje de cumplimiento de proyectos dentro del plazo.	Mensual	85,00%	82,35%
4.2 Porcentaje de cumplimiento en Seguimientos a Planes y Proyectos	Mensual	85,00%	91,66%
4.3 Porcentaje cumplimiento LOTAIP	Trimestral	100,00%	100,00%
4.4 Porcentaje de proyectos de inversión en riesgo	Mensual	35,00%	20,00%



5. Incrementar el uso eficiente del presupuesto

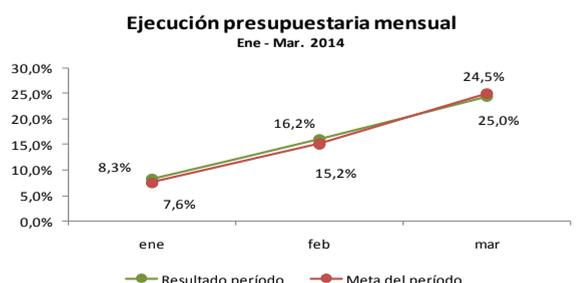
5.1 Porcentaje ejecución presupuestaria - Gasto Corriente	Mensual	24,99%	24,50%
5.2 Porcentaje ejecución presupuestaria - Inversión	Mensual	7,47%	7,03%

6. Incrementar el desarrollo del talento humano

6.1 Porcentaje de personal con nombramiento	Trimest.	70,00%	86,92%
6.2 Índice de rotación de nivel directivo	Mensual	2,00%	6,25%

No Aplica: El Indicador tiene periodicidad de medición superior al período evaluado.

Nota: Existen otros Indicadores con medición semestral y anual, que serán considerados en este reporte una vez que presenten resultados.



Fuente: Base de Datos Institucional / GPR

Elaborado por: SRI - Dpto. Planificación y Control de Gestión

Fecha: con corte al 16 de Abril del 2014